

بسمه تعالی

راهنمای امتحانات سامانه‌ی سما لایو

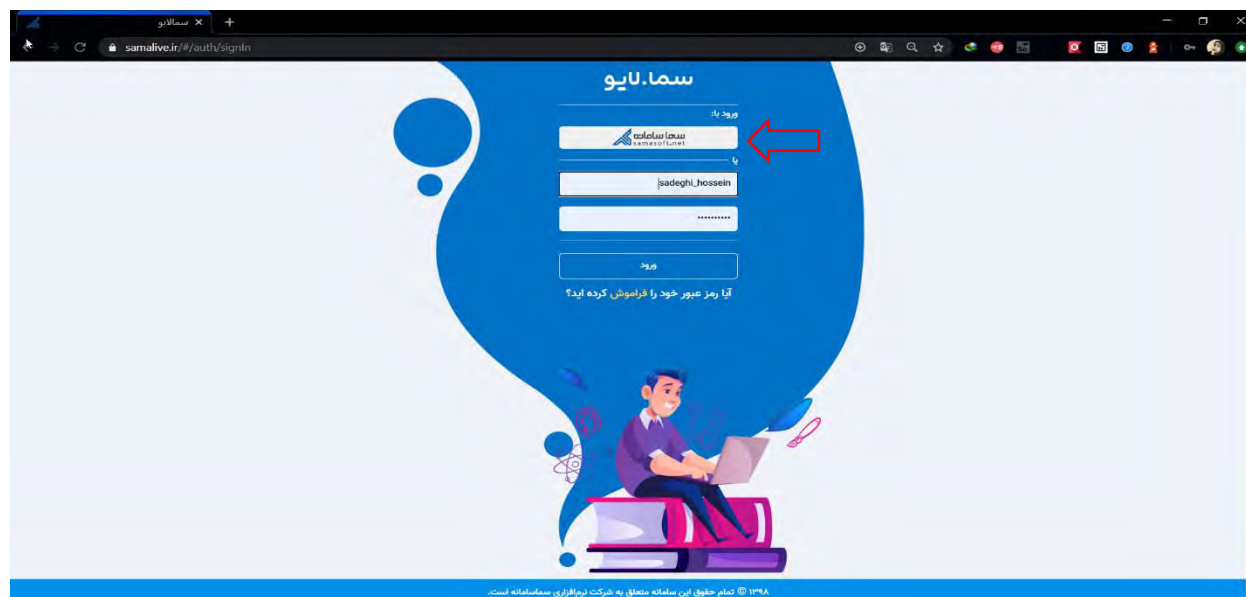
مخصوص دانشجویان

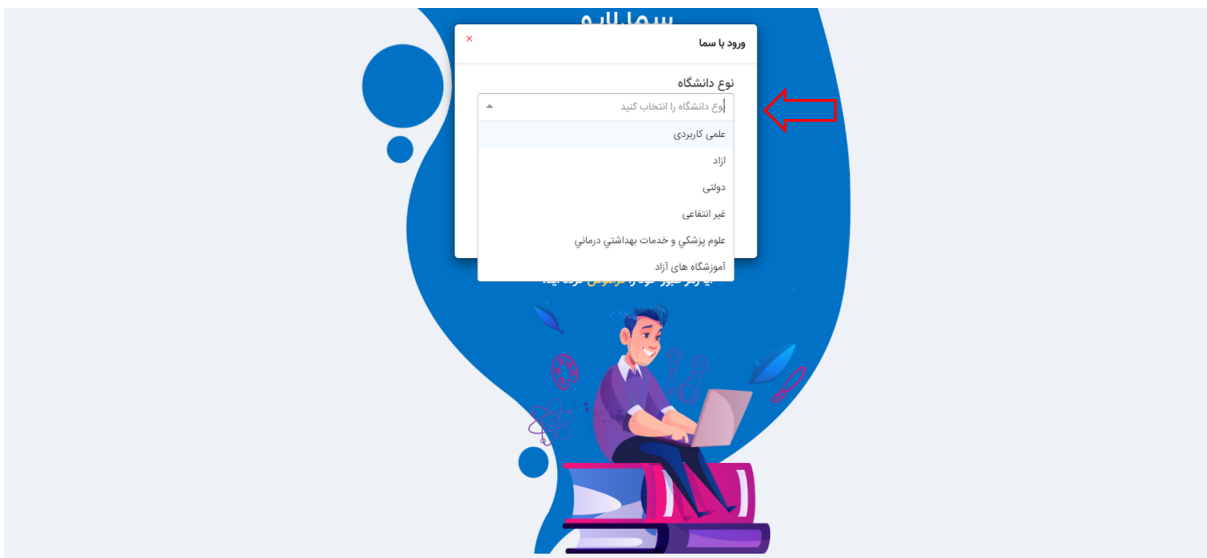
دانشجویان محترم لازم است به منظور شرکت در امتحانات مراحل زیر را طی نمایند.

1- آدرس [samalive.ir](http://samalive.ir) را وارد کرده و وارد صفحه‌ی سما لایو شوند.



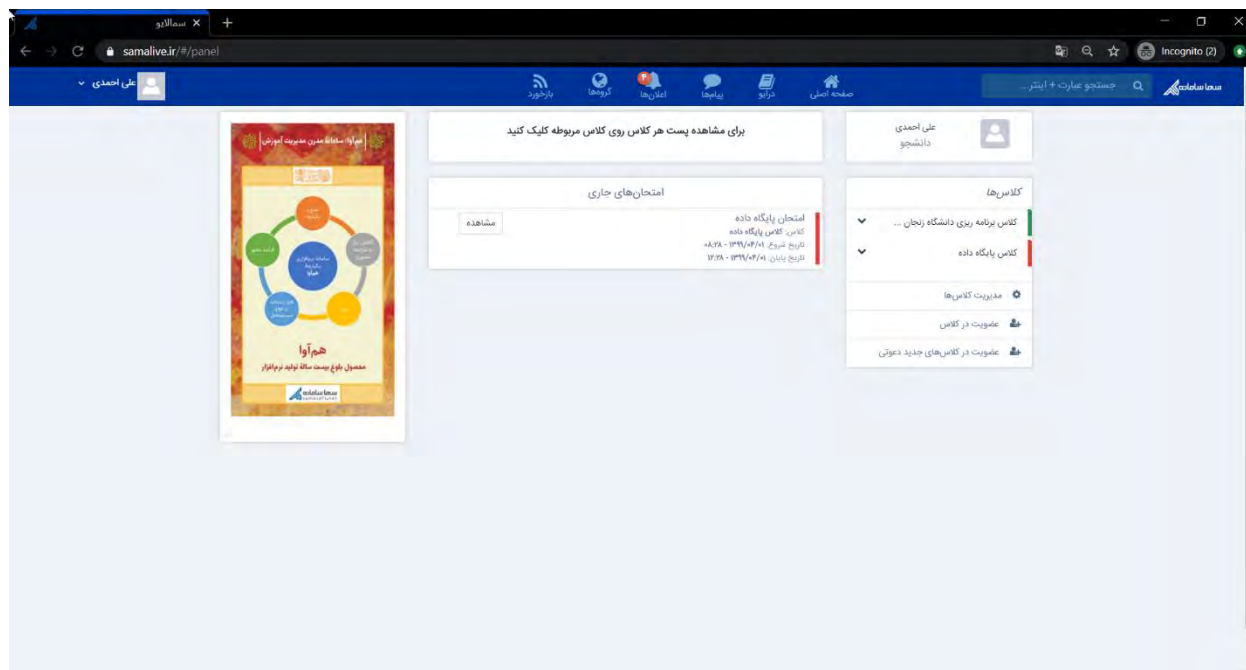
بر روی دکمه ورود با : **سما سامانه** کلیک کنید سپس **دانشگاه علمی کاربردی را انتخاب نموده** و **کلید ورود** را کلیک کرده و پس از ورود به محیط سامانه هم آوا همان کاربری و رمز هم آوا را وارد نمایید



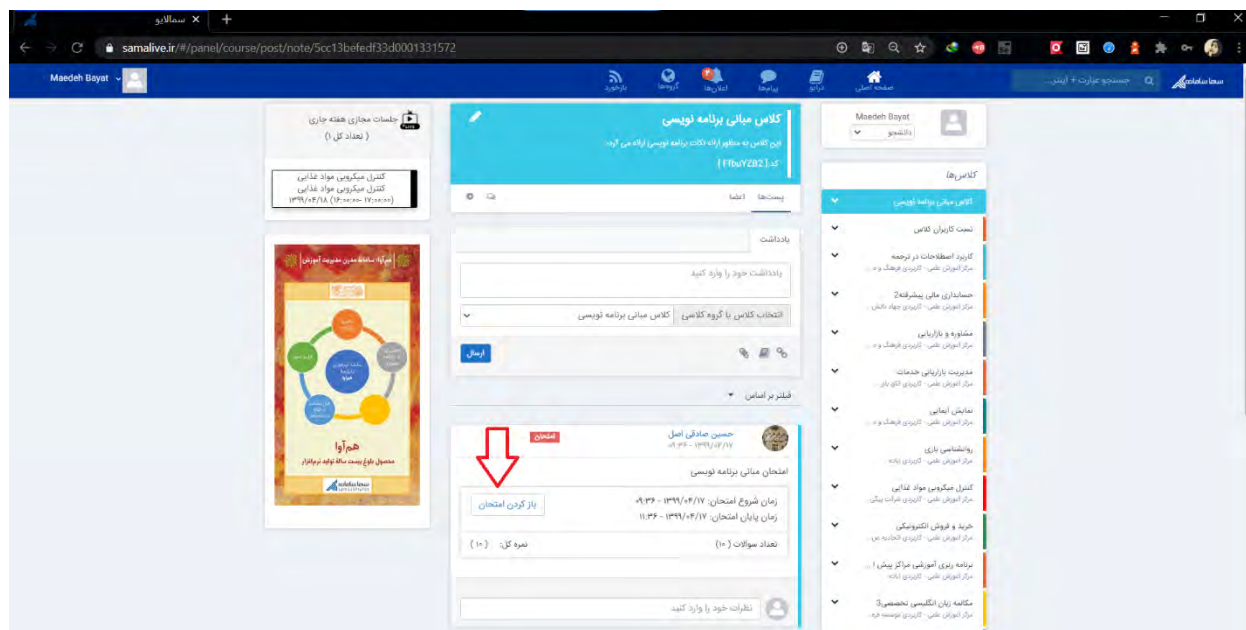


### 3- شرکت در امتحانات

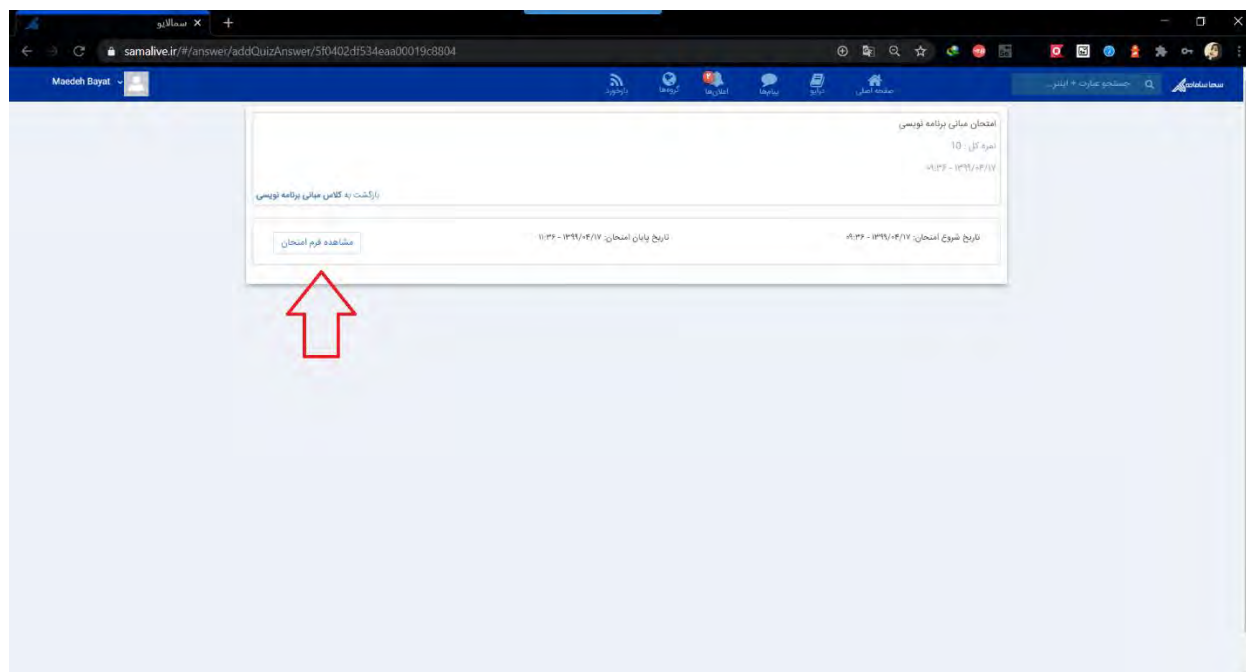
- دانشجویان پس از ورود به پنل کاربری به دو طریق می توانند امتحانات خود را مشاهده نمایند.
- در صورت داشتن امتحان جاری، این امتحانات در صفحه اول قابل مشاهده بوده و با کلیک بر روی دکمه‌ی مشاهده می توانند سوالات امتحانی را مشاهده نموده و اقدام به پاسخ دهی نمایند.



- همینطور دانشجویان می توانند کلاسهای خود را در منوی سمت راست مشاهده کرده و با کلیک بر روی هر کلاس، اطلاعات و پستهای آن کلاس را مشاهده نمایند. در صورت داشتن امتحان پست امتحان در این بخش برای دانشجویان قابل مشاهده بوده و می توانند در راستای پاسخ دهی به سوالات امتحانی بر روی دکمه‌ی "بازکردن امتحان" کلیک کرده و اطلاعات مربوط به زمان امتحان را مشاهده نمایند.



در صورت فرا رسیدن زمان پاسخ دهی به امتحان، دکمه‌ی مشاهده فرم امتحان برای دانشجو قابل مشاهده بوده و می‌تواند با کلیک بر روی آن، سوالات امتحانی را مشاهده نموده و پاسخ دهد.



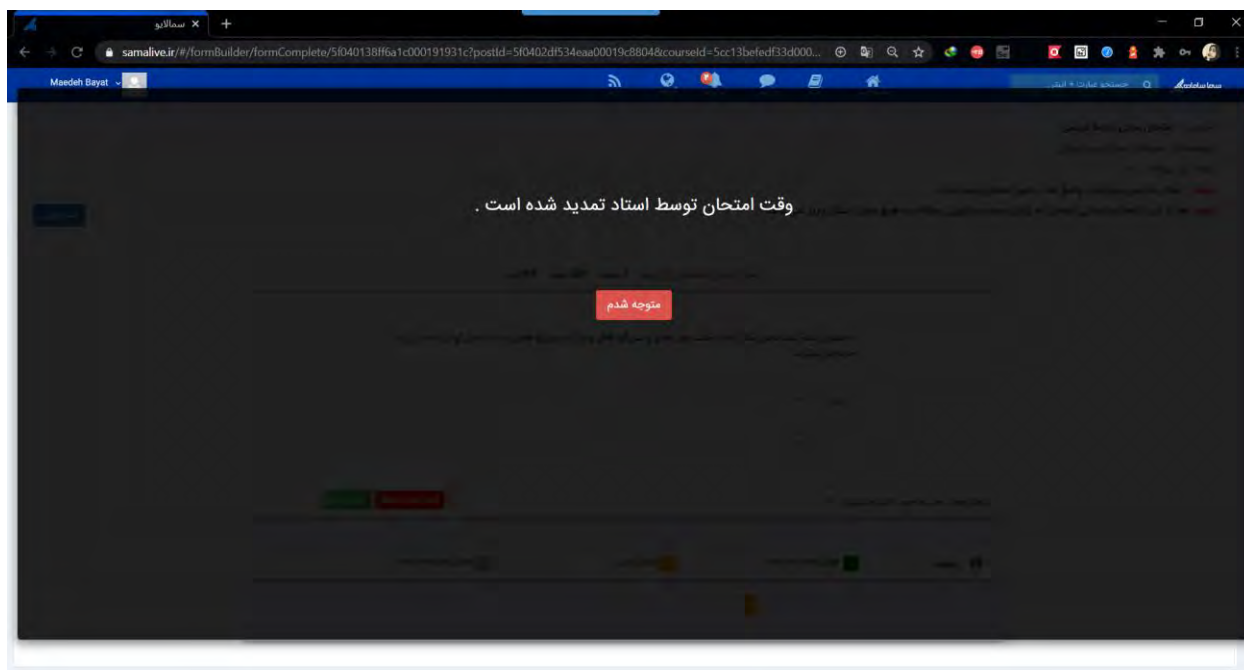
نکته ۱: سوالات طراحی شده، به صورت یک به یک به دانشجویان نشان داده شده و ترتیب نمایش این سوالات به صورت تصادفی می‌باشد.

**نکته ۲:** گزینه‌های طراحی شده برای سوالات گزینه‌ای و چند انتخابی به صورت تصادفی برای دانشجویان نمایش داده می‌شود.

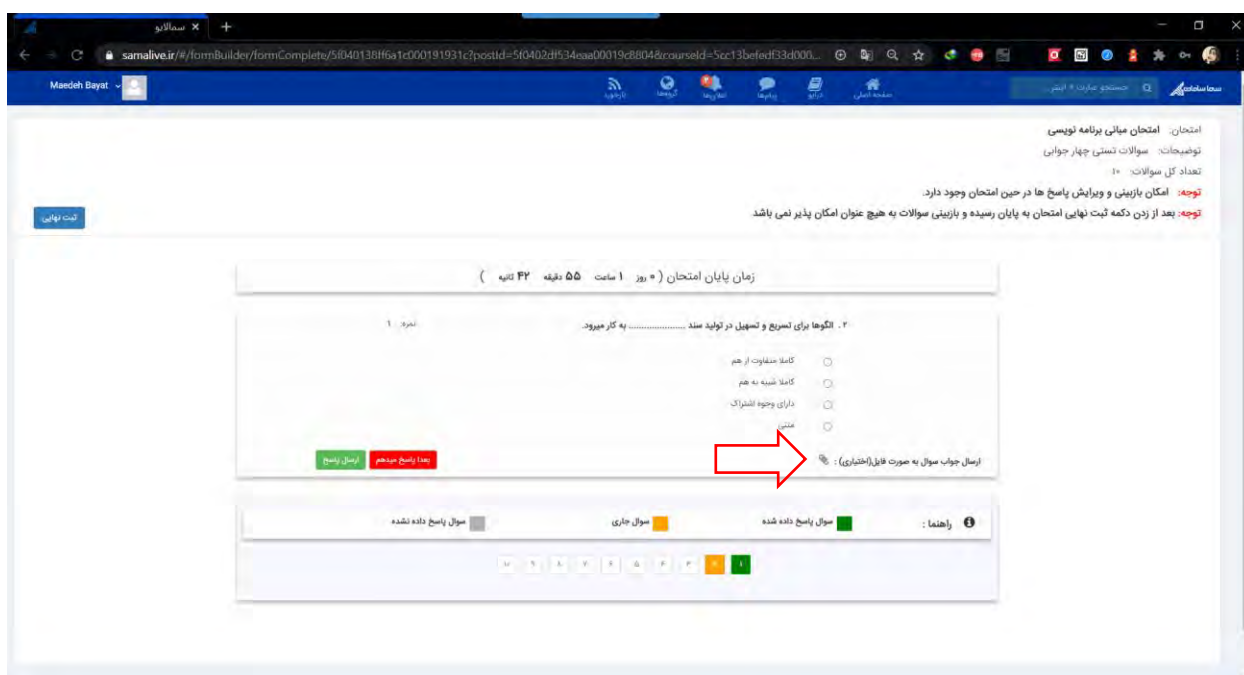
**نکته ۳:** زمان باقیمانده امتحان به صورت شمارش معکوس به دانشجو نشان داده شده و در صورتی که این زمان به اتمام رسد، فرم امتحان به صورت خودکار بسته شده و دانشجو قادر به ادامه امتحان نخواهد بود.

The screenshot shows a web browser window with the URL `samalive.ir/#/formBuilder/formComplete/5f040138ff6a1c000191931c?postId=5f0402df524eaa00019c8048&courseId=5cc13befed33d000...`. The page title is "امتحان: امتحان میانی برنامه نویسی". The main content area displays a countdown timer: "زمان پایان امتحان (۰۰ روز ۰۱ ساعت ۵۴ دقیقه ۰۷ ثانیه)". A red arrow points to the timer. Below the timer is a question: "۱. با افزودن کدام کلید تابعی ممکن نما از حالت متن خارج و سربرگها فعال و در کنار سربرگها فعال و در کنار سربرگها یک عدد یا یک حرف قرار میگیرد؟". The options are: f8, f2, f4, f6. At the bottom, there is a progress bar with three segments: "سوال پاسخ داده شده" (green), "سوال جاری" (yellow), and "سوال پاسخ داده نشده" (grey). The progress bar shows 1 question completed out of 10.

**نکته ۴:** امکان تمدید زمان امتحان قبل از اتمام زمان امتحان توسط استاد وجود داشته و به دنبال آن پیغامی مبنی بر تمدید زمان امتحان توسط استاد به دانشجویان نشان داده شده و زمان باقیمانده امتحان تمدید می‌شود.



**نکته ۵:** امکان بارگزاری فایل در هنگام ارسال پاسخ از جانب دانشجو وجود داشته و دانشجویان می‌توانند در صورت نیاز پاسخ سوالات محاسباتی و ... را به صورت تصویر و یا فایل در پاسخ سوال پیوست نمایند.



**نکته ۶:** در صورتی که عنوان سوال و یا گزینه های سوال دارای تصویر باشد، دانشجویان میتوانند با کلیک بر روی تصاویر، این تصاویر را به صورت زوم شده مشاهده کرده و یا دانلود نمایند.

**نکته ۷:** در صورت بروز هر گونه قطعی اینترنت که موجب عدم نمایش سوالات و یا عدم ارسال پاسخ ها می شود، دانشجویان می توانند با رفرش صفحه و یا حتی خروج و ورود مجدد به سامانه، پاسخ دهی به سوالات امتحانی را بدون نگرانی در خصوص پاک شدن پاسخ های قبلی ثبت شده، مجددا ادامه دهند.

**نکته ۸:** در صورتی که "امکان بازبینی و ویرایش پاسخ ها توسط دانشجو در حین امتحان" توسط استاد به دانشجویان اعطا شود، این امکان را برای دانشجویان فراهم می کند تا مجددا به سوالات پاسخ داده شده بازگشته و در صورت نیاز بازبینی نمایند. در صورت عدم انتخاب این گزینه توسط استاد، این ویژگی برای دانشجویان غیر فعال شده و دانشجویان تنها قادرند یک بار سوال را مشاهده کرده و پاسخ دهند. در صورت ثبت پاسخ و رفتن به سوال بعد، دیگر قابلیت بازگشت به سوال پاسخ داده شده وجود نخواهد داشت.

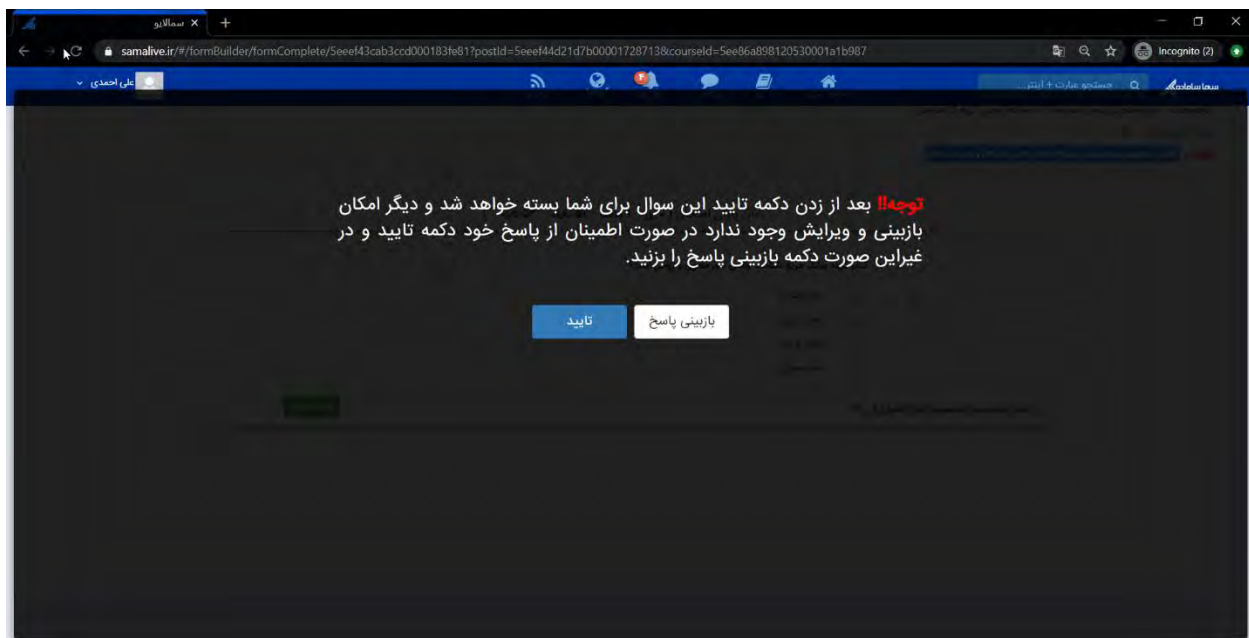
**\* وجود و یا عدم وجود این امکان برای دانشجویان در بالای فرم امتحان قابل مشاهده می باشد.**

تصویری که در ادامه مشاهده می شود مربوط به فرم امتحانی است که دارای قابلیت بازبینی نمی باشد. همانطور که ملاحظه می کنید بازگشت به سوالات پاسخ داده شده امکان پذیر نمی باشد.

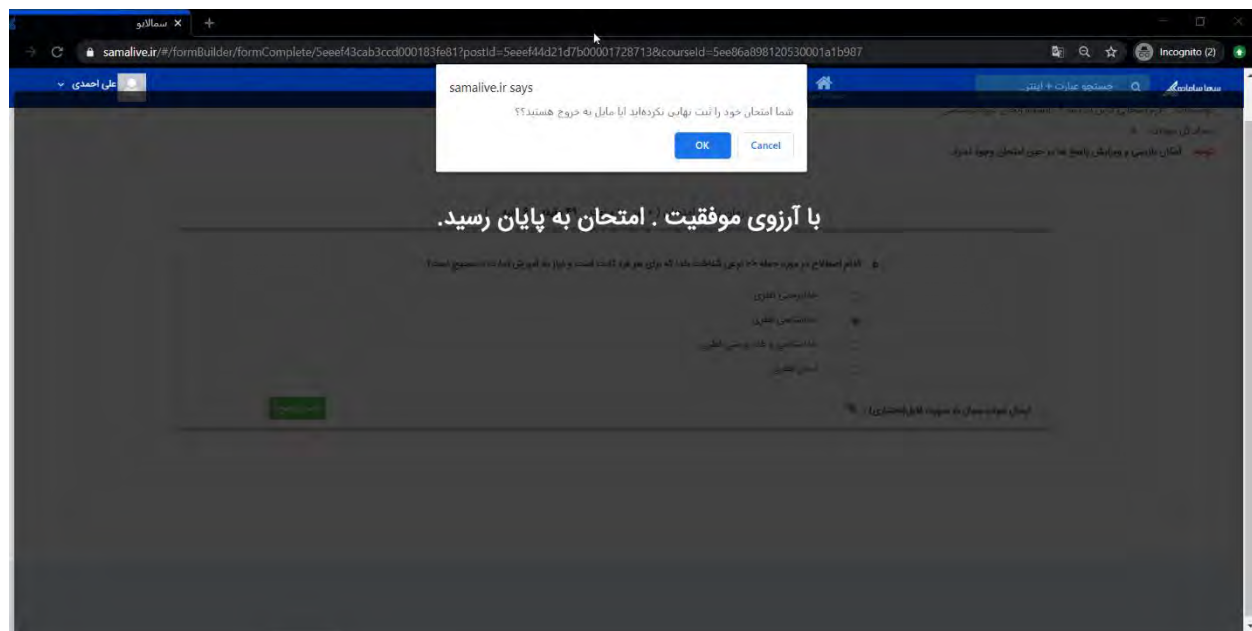
The screenshot shows a web browser window with the URL `samalive.ir/#/formBuilder/formComplete/Seeef43cab3cd000183fe817postId=Seeef44d21d7b00001728713&courseId=Seeef6a898120530001a1b987`. The page title is "فرم امتحانی درس اندیشه ۱ دانشگاه رنجان گروه دارشاسی". A red arrow points to a blue button labeled "امکان بازبینی و ویرایش پاسخ ها در حین امتحان وجود ندارد". Below this, a question is displayed: "۱. کدام گزینه بیانگر طریق شناخت واقعی امور معنوی و روحی است؟". The options are: "علم حضوری", "تجربه علمی", "تعقل و تفکر", and "علم حصولی". A green button labeled "ارسال پاسخ" is at the bottom left. At the bottom right, there is a link: "ارسال جواب سوال به صورت قابل (اختیاری)".

پس از ارسال هر پاسخ در این گونه سوالات، پیغامی به دانشجو نشان داده می شود مبنی بر این که با تایید ارسال دیگر امکان بازگشت به این سوال وجود نخواهد داشت.





پس از پاسخ به تمامی سوالات پیغامی مبنی بر اتمام امتحان به دانشجو نشان داده شده و سوالی در خصوص ثبت نهایی امتحان پرسیده می‌شود. پس از تایید این مورد، پاسخ‌ها برای استاد ارسال می‌شود.



تصویری که در ادامه مشاهده می‌شود مربوط به فرم امتحانی است که دارای قابلیت بازبینی می‌باشد. در امتحاناتی که دارای قابلیت بازبینی می‌باشند، در هر سوال دو دکمه وجود دارد. دانشجو می‌تواند با انتخاب گزینه‌ی "بعدا" پاسخ می‌دهم" این سوال را به طور موقت رد نمود و در ادامه مجدداً به این سوال مراجعه کرده و پاسخ آن را ارسال نماید. در این گونه سوالات می‌توان با کلیک بر روی اعداد موجود در پایین صفحه که نشان دهنده‌ی شماره



سوالات می‌باشند، سوالات مختلف را مشاهده نمود و یا به منظور بازبینی سوالات قبلی را مشاهده نموده و پاسخ را ویرایش کرد.

The screenshot shows the Samalive exam interface. At the top, there's a header with the user's name 'علی احمدی' and navigation icons. The main content area displays a question: '۱. از دیدگاه کسانی که هستی را با ماده برابر می دانند، کدام گزینه در مورد انسان صحیح است؟'. Below the question are four radio button options: 'انسان موجود ماندگار است', 'فقط جسم انسان با مرگ نابود می شود', 'روح انسان نابود شدنی نیست', and 'انسان با مرگ نابود می شود'. At the bottom of the question area, there are two buttons: 'ارسال پاسخ' (green) and 'بعد پاسخ میدهم' (red). Below the question area, there's a progress bar with three segments: 'سوال پاسخ داده نشده' (grey), 'سوال جاری' (orange), and 'سوال پاسخ داده شده' (green). At the very bottom, there's a navigation bar with buttons for 'تست نهایی' and 'بازبینی'.

پس از پاسخ به تمامی سوالات پیغامی مبنی بر اتمام امتحان به دانشجو نشان داده شده و سوالی در خصوص ثبت نهایی امتحان پرسیده می‌شود. پس از انتخاب ثبت نهایی، پاسخ ها برای استاد ارسال می‌شود.

The screenshot shows the Samalive exam interface after the exam is completed. The main content area displays a message: 'کاربر گرامی سوالات امتحانی به پایان رسید . در صورت نیاز به مرور پاسخ‌های خود گزینه بازبینی را انتخاب نمایید در غیر این صورت برای پایان امتحان گزینه ثبت نهایی را کلیک کنید.' Below the message, there are two buttons: 'تست نهایی' (blue) and 'بازبینی' (white). At the bottom, there's a navigation bar with buttons for 'تست نهایی' and 'بازبینی'.

**نکته ۹:** دانشجو در این مرحله نیز می‌تواند با انتخاب دکمه‌ی بازبینی، مجدداً به صفحه‌ی سوالات بازگشته و با انتخاب شماره سوالات از قسمت پایین صفحه، آن‌ها را بازبینی نماید.

**نکته ۱۰:** لازم به ذکر است که دانشجو در هر مرحله می‌تواند با کلیک بر روی دکمه‌ی ثبت نهایی، پاسخ‌های خود را برای استاد ارسال نماید.

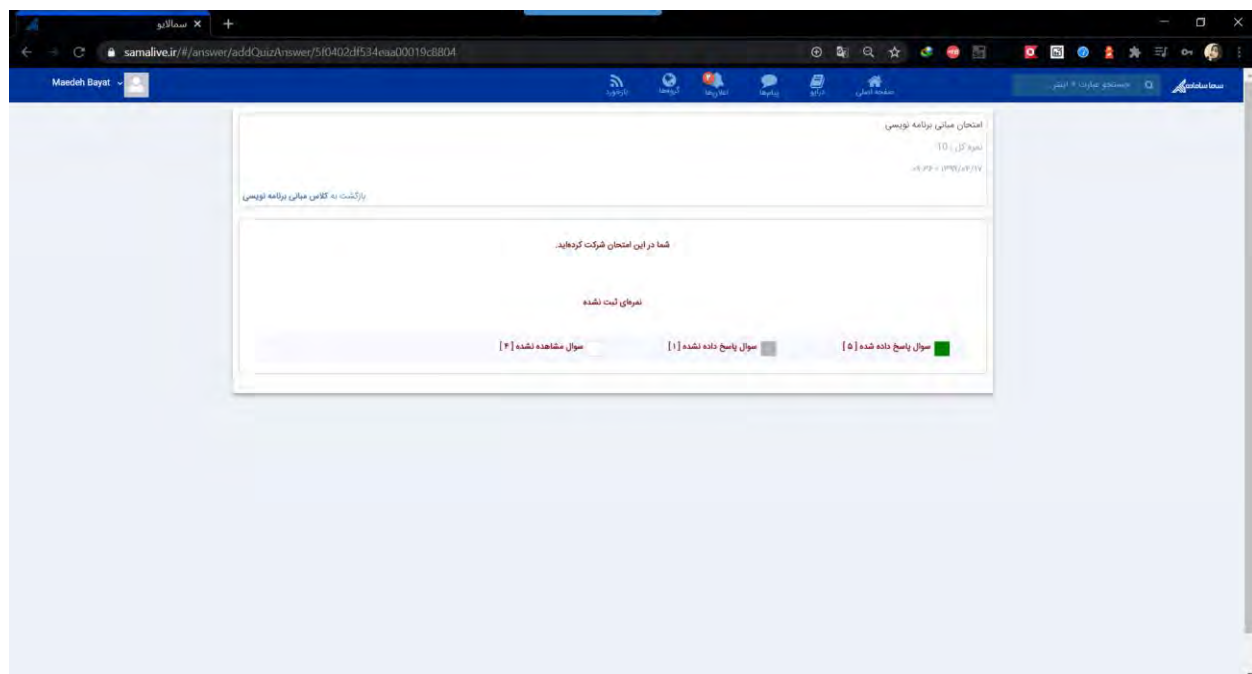
**نکته ۱۱:** در هر دو روش امتحان (وجود/عدم وجود امکان بازبینی) پس از اتمام زمان امتحان، در صورتی که دانشجو هنوز ثبت نهایی امتحان را انجام نداده باشد، امتحان به صورت اتوماتیک برای دانشجو بسته شده و پاسخ‌ها برای استاد ارسال خواهد شد.

#### 4- مشاهده نتیجه امتحان

پس از اتمام امتحان، در ادامه دانشجو با مراجعه به این صفحه، پیغامی مبنی بر اینکه قبلاً در این امتحان شرکت داشته مشاهده می‌نماید.

همین‌طور دانشجو می‌تواند آمار مربوط به سوالات خود را نیز در این صفحه مشاهده نماید:

- سوال پاسخ داده شده: نشان دهنده‌ی تعداد سوالاتی می‌باشد که دانشجو در آن دکمه‌ی ارسال پاسخ را انتخاب کرده است. دانشجو ممکن است پاسخ خود را برای این سوال وارد کرده و یا پاسخ سوال را به صورت خالی ارسال کرده باشد.
- سوال پاسخ داده نشده: نشان دهنده‌ی تعداد سوالاتی می‌باشد که دانشجو در آن دکمه‌ی بعداً پاسخ می‌دهم را انتخاب کرده. این امکان تنها در امتحاناتی وجود دارد که امکان بازبینی دارند.
- سوال مشاهده نشده: نشان دهنده‌ی تعداد سوالاتی می‌باشد که توسط دانشجو مشاهده نشده است.



در صورت ثبت نمره توسط استاد، این نمره در این صفحه توسط دانشجو قابل مشاهده است.

